


 Kein barrierefreier Ein- und Ausstieg !

 1 Rampenneigung 12% – Rampenlänge 40m

 2 Rampenneigung 10% – Rampenlänge 36m

 3 Rampenneigung 11% – Rampenlänge 34m